

アイジールーフ

適用地域区分地図

※2024 年 10 月 1 日現在の市町村名で表記

1.当資料について

○この適用地域区分地図は、気象庁編集による一般社団法人気象業務支援センターが発行した「メッシュ気候値2020」と現地調査などをもとにアイジー工業（株）が独自に作成したものです。

○この適用地域区分地図は、直貼り工法および合板下地工法(カバー)のみ適用です。

新築および合板下地工法(葺き替え)は対象外となります。

2.適用区分詳細

○スーパーガルテクトは、一般地域および準一般地域で使用可能です。

○積雪量の多い地域では、すが漏れの恐れがあるため施工不可としています。

※北海道は全域施工不可地域となります。

○準一般地域に該当する都道府県別詳細図に関しては、次頁以降をご参照ください。

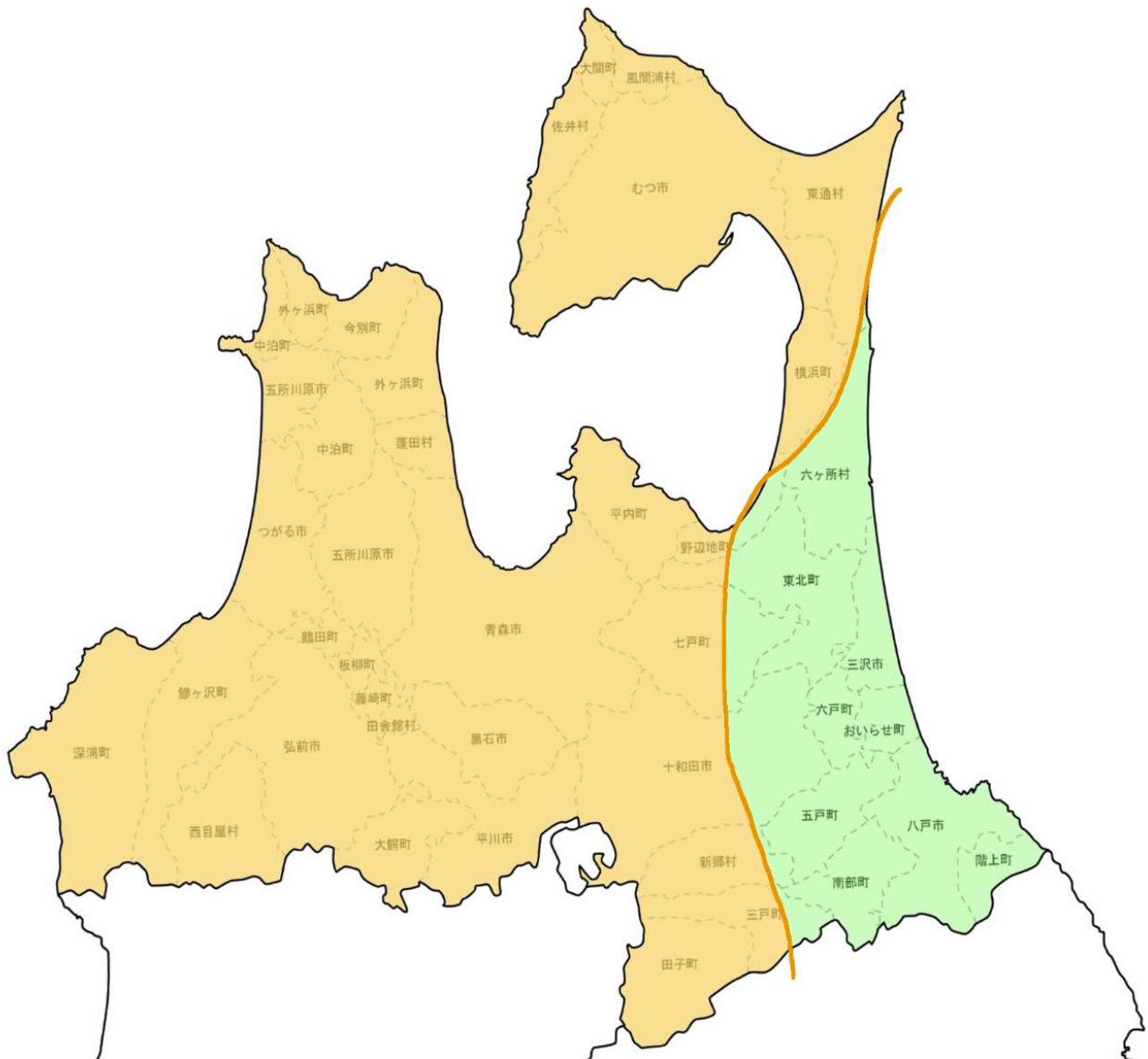
※準一般地域では別途施工基準を設けておりますので、詳しくは施工マニュアルをご確認ください。

○適用区分は下表の通りです。

一般地域	標準仕様にて施工可
準一般地域	屋根下葺き材強化仕様にて施工可
施工不可地域	積雪量の多い地域

アイジールーフ適用地域区分【青森県】

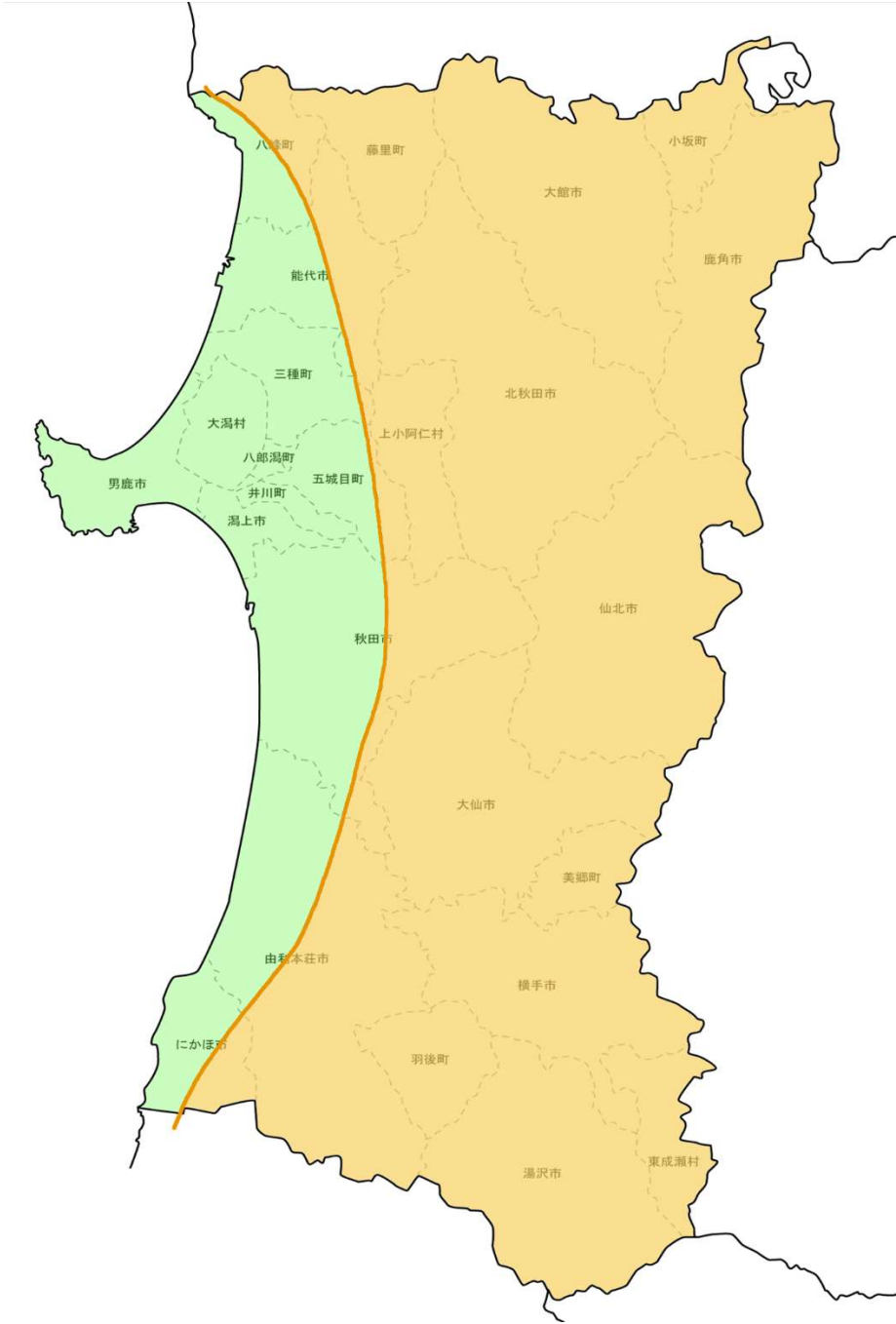
適用地域区分	詳細地域区分		適用海拔(標高)
一般地域	無し		
準一般地域	①	八戸市 三沢市 おいらせ町 六戸町 階上町 南部町 五戸町 六ヶ所村	全域
	②	十和田市 野辺地町 七戸町 東北町 新郷村 三戸町 東北町	100m 以下の地域
施工不可地域	③	①・②以外の地域	全域
	④	②の地域	100m を越える地域



一般地域	標準仕様にて施工可
準一般地域	屋根下葺き材強化仕様にて施工可
施工不可地域	積雪量の多い地域

アイジールーフ適用地域区分【秋田県】

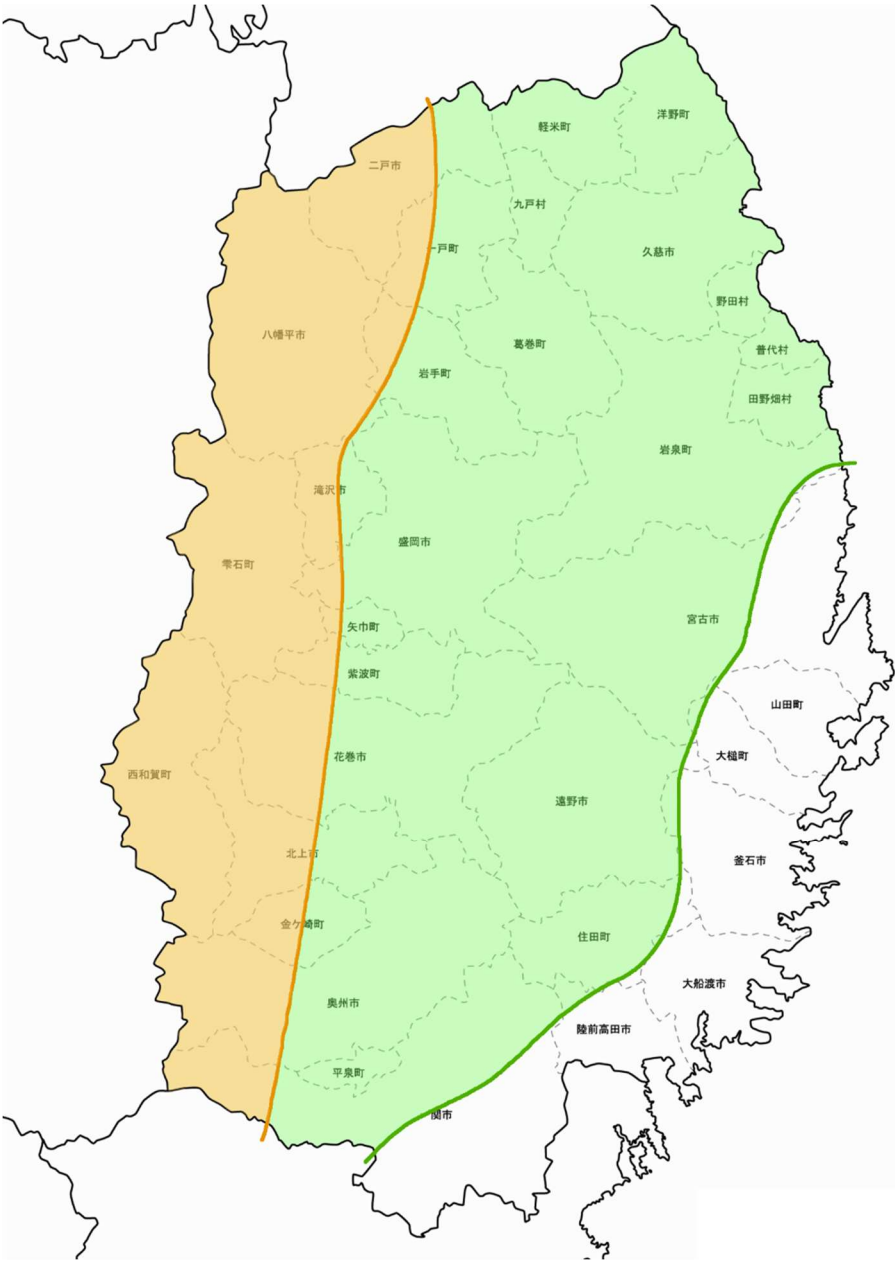
適用地域区分	詳細地域区分		適用海拔(標高)
一般地域	無し		
準一般地域	①	男鹿市 大潟村 八郎潟町 井川町 潟上市 三種町	全域
	②	秋田市 能代市 由利本荘市 八峰町 五城目町 にかほ市	100m 以下の地域
施工不可地域	③	①・②以外の地域	全域
	④	②の地域	100m を越える地域



一般地域	標準仕様にて施工可
準一般地域	屋根下葺き材強化仕様にて施工可
施工不可地域	積雪量の多い地域

アイジールーフ適用地域区分【岩手県】

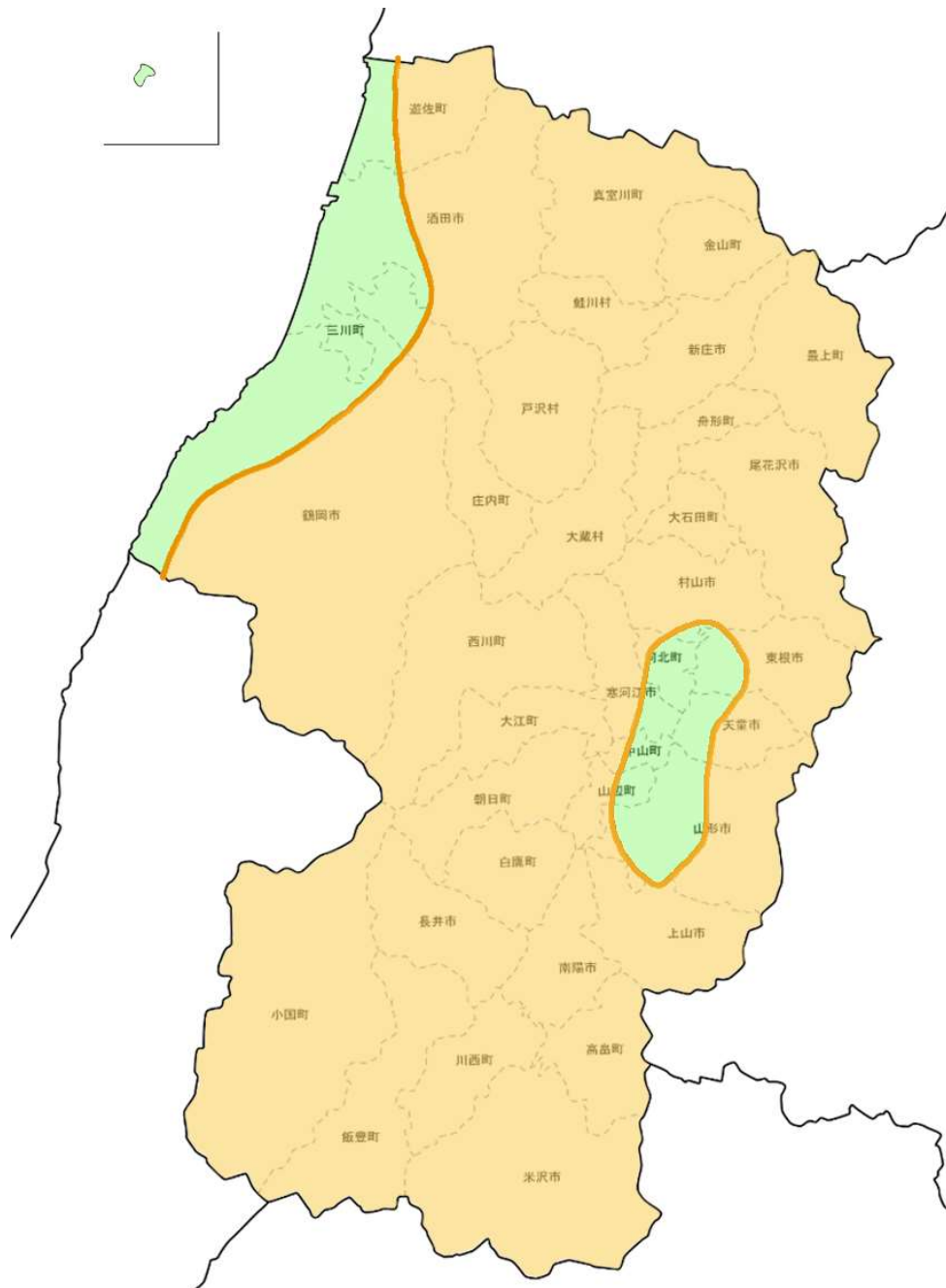
適用地域区分	詳細地域区分		適用海拔(標高)
一般地域	①	釜石市 大船渡市 陸前高田市 山田町 大槌町	全域
	②	一関市 宮古市	100m 以下の地域
準一般地域	③	久慈市 洋野町 野田村 普代村 田野畑村 軽米町 九戸村 葛巻町 岩泉町 遠野市 住田町 平泉町	全域
	④	二戸市 一戸町 岩手町 盛岡市 滝沢市 矢巾町 紫波町 花巻市 北上市 金ケ崎町 奥州市 一関市 宮古市	200m 以下の地域
施工不可地域	⑤	①・②・③・④以外の地域	全域
	⑥	④の地域	200m を越える地域



一般地域	標準仕様にて施工可
準一般地域	屋根下葺き材強化仕様にて施工可
施工不可地域	積雪量の多い地域

アイジールーフ適用地域区分【山形県】

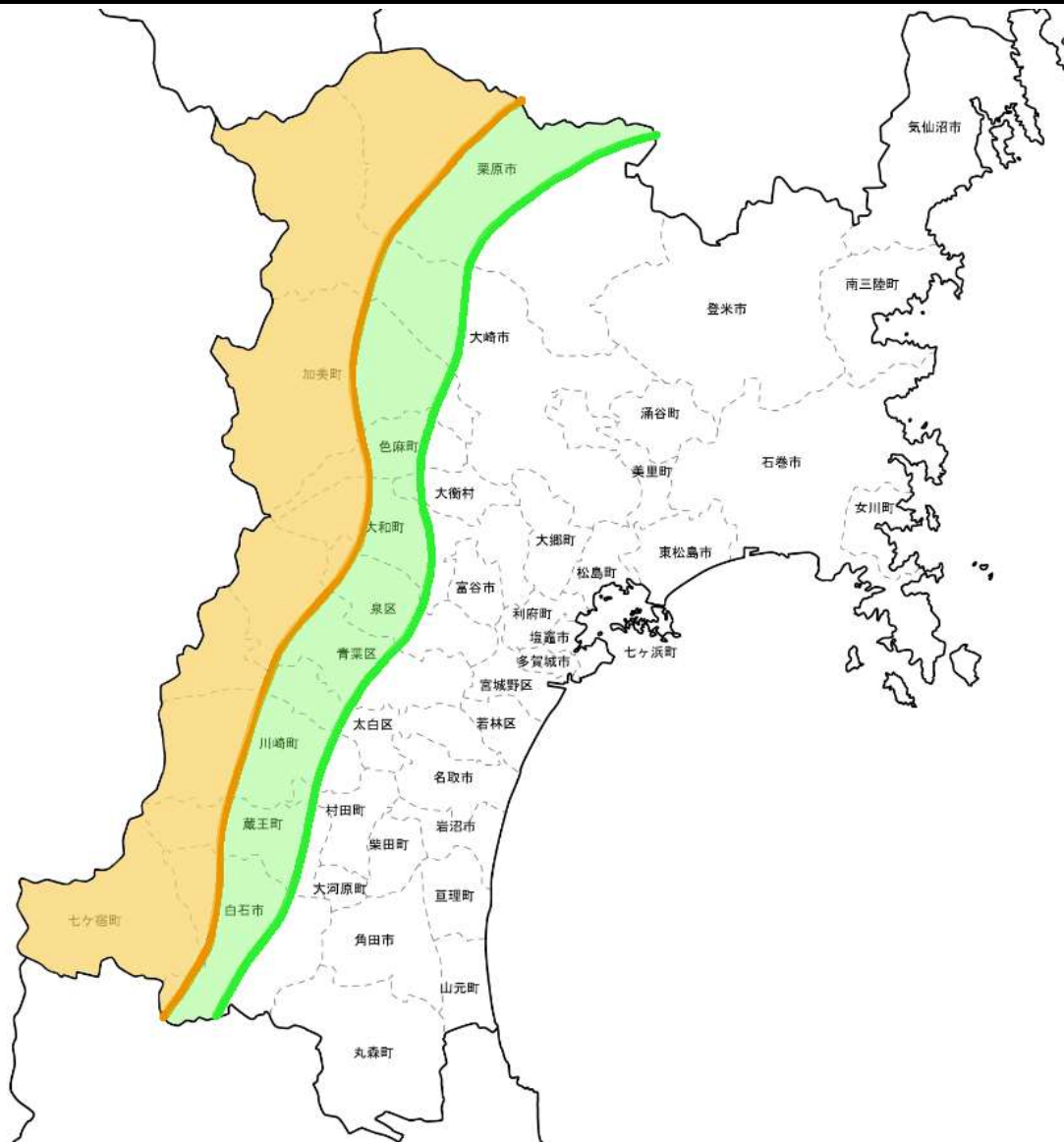
適用地域区分	詳細地域区分		適用海拔(標高)
一般地域	無し		
準一般地域	①	酒田市 鶴岡市 遊佐町 庄内町 三川町	100m 以下の地域
	②	山形市 東根市 天童市 寒河江市 河北町 山辺町 中山町	200m 以下の地域
施工不可地域	③	①・②以外の地域	全域
	④	①の地域	100m を越える地域
	⑤	②の地域	200m を越える地域



一般地域	標準仕様にて施工可
準一般地域	屋根下葺き材強化仕様にて施工可
施工不可地域	積雪量の多い地域

アイジールーフ適用地域区分【宮城県】

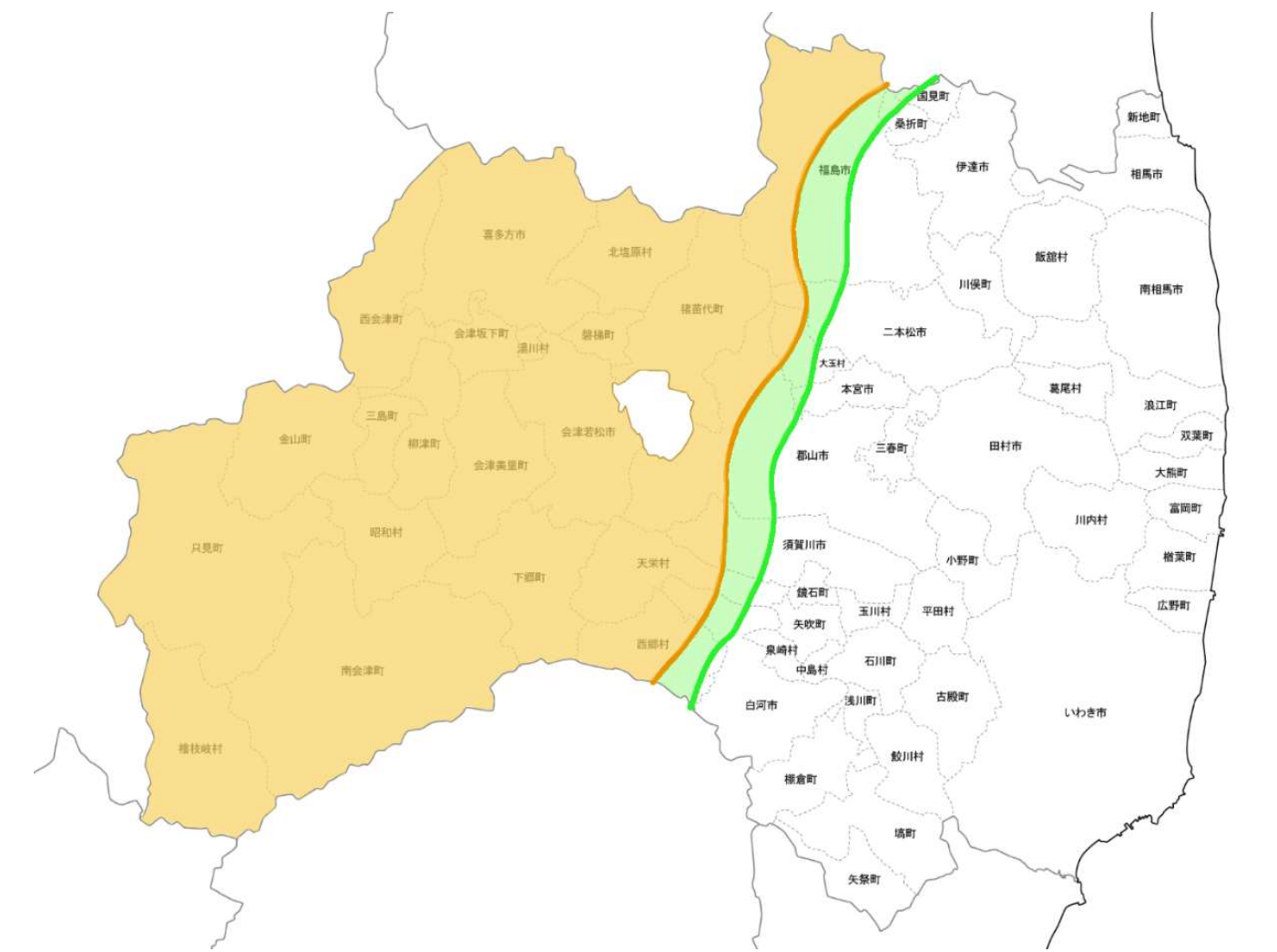
適用地域区分	詳細地域区分		適用海拔(標高)
一般地域	①	東北自動車道よりも東側の市町村	全域
	②	大衡村 富谷市	
	③	栗原市 大崎市 白石市 村田町 蔵王町 川崎町 仙台市（青葉区 太白区 泉区）	100m 以下の地域
	④	仙台市（青葉区錦ヶ丘）	300m 以下の地域
準一般地域	⑤	栗原市 大崎市 加美町 色麻町 大和町 ※東北自動車道の西側の地域	200m 以下の地域
	⑥	仙台市（青葉区）	
	⑦	白石市 村田町 蔵王町 川崎町 ※東北自動車道の西側の地域	300m 以下の地域
施工不可地域	⑧	七ヶ宿町	全域
	⑨	⑤・⑥の地域	200m を越える地域
	⑩	⑦の地域	300m を越える地域



一般地域	標準仕様にて施工可
準一般地域	屋根下葺き材強化仕様にて施工可
施工不可地域	積雪量の多い地域

アイジールーフ適用地域区分【福島県】

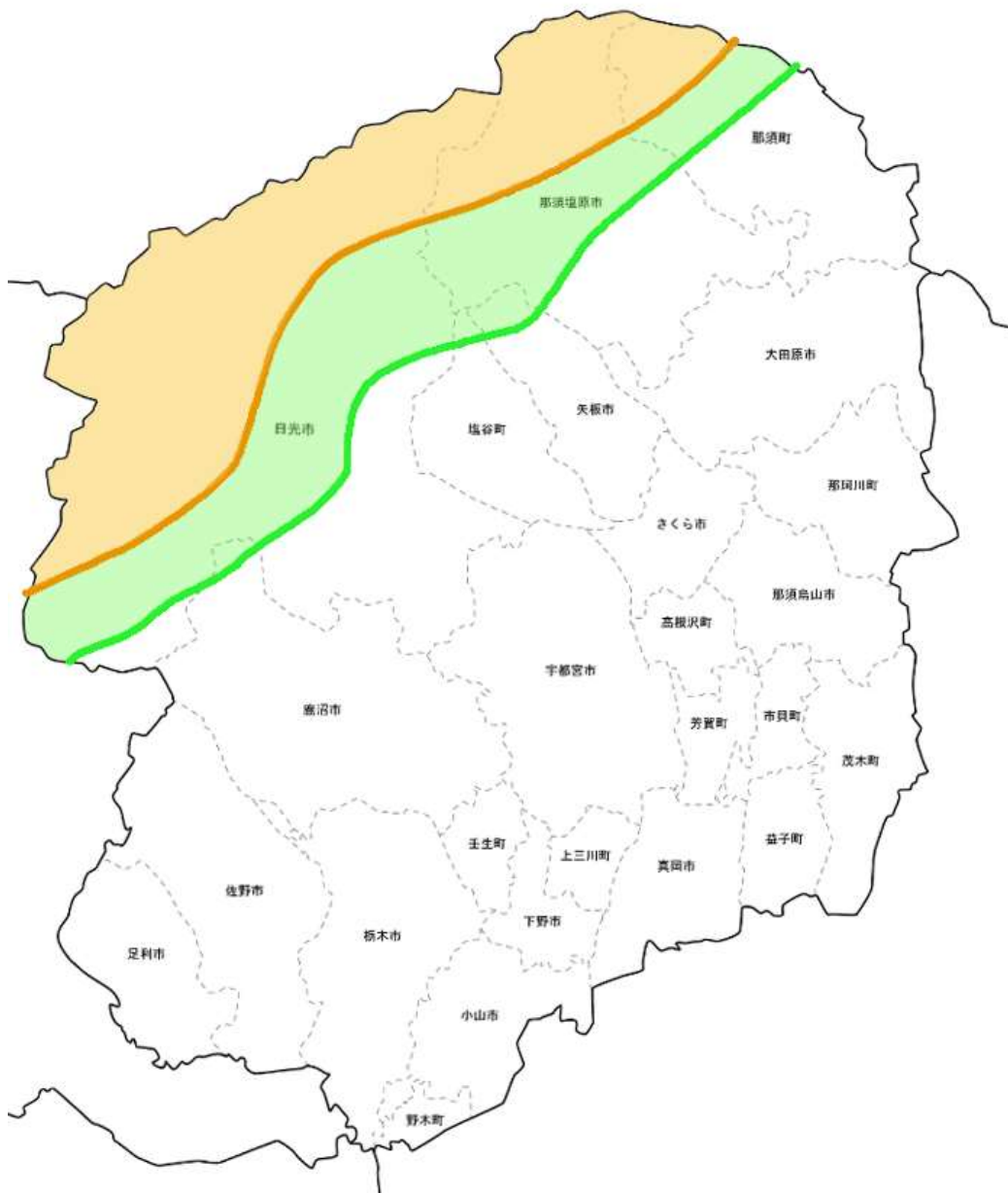
適用地域区分	詳細地域区分		適用海拔(標高)
一般地域	①	東北自動車道よりも東側の市町村	全域
	②	福島市 桑折町 国見町 二本松市 大玉村 本宮市 郡山市 白河市 須賀川市 天栄村 西郷村 ※東北自動車道よりも西側の地域	200m 以下の地域
準一般地域	③	②の地域	300m 以下の地域
	④	郡山市 大玉村 本宮市 須賀川市 白河市 天栄村 西郷村	400m 以下の地域
施工不可地域	⑤	①・②・③・④以外の地域	全域
	⑥	②の地域	300m を越える地域
	⑦	④の地域	400m を越える地域



一般地域	標準仕様にて施工可
準一般地域	屋根下葺き材強化仕様にて施工可
施工不可地域	積雪量の多い地域

アイジールーフ適用地域区分【栃木県】

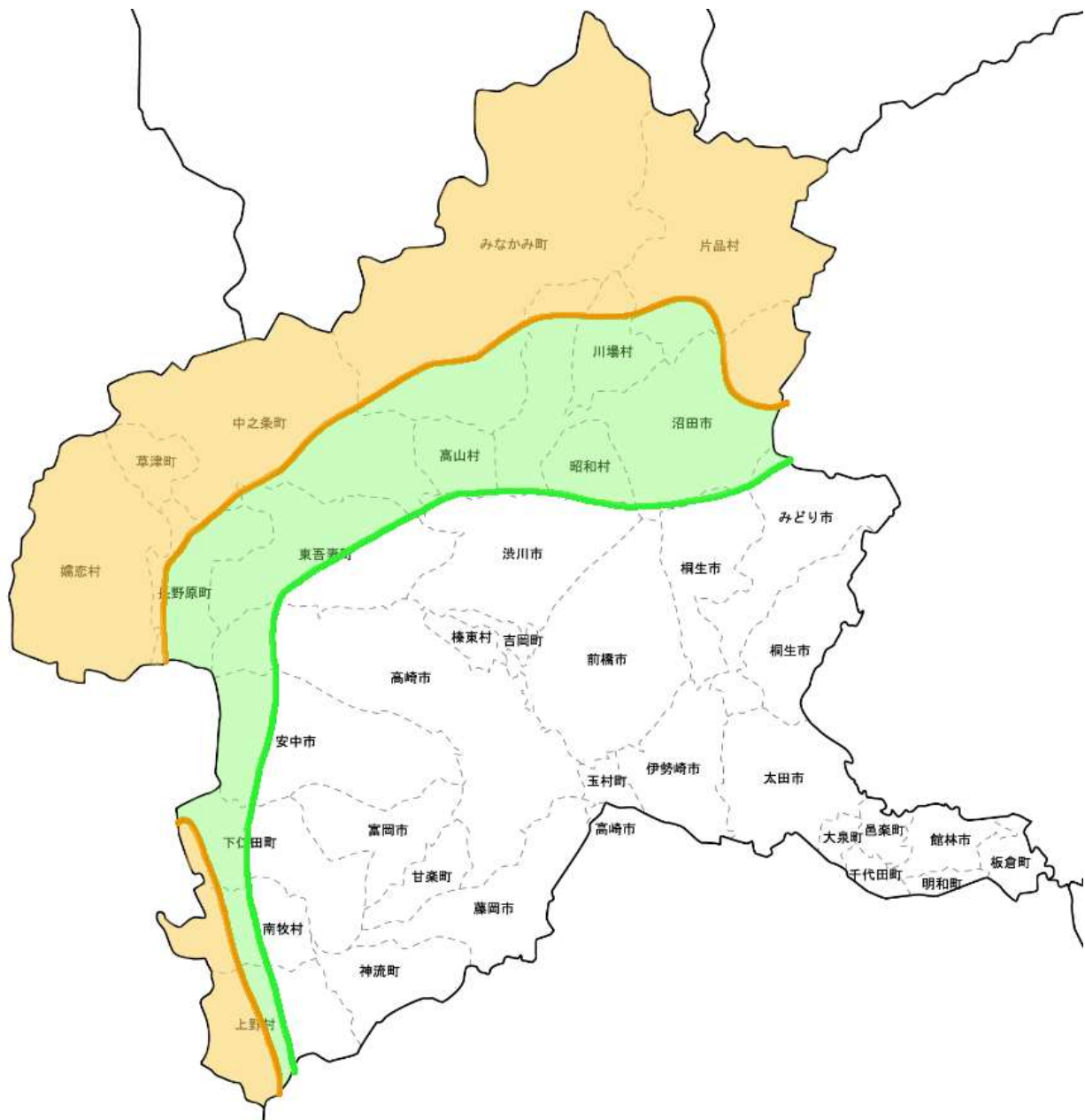
適用地域区分	詳細地域区分		適用海拔(標高)
一般地域	①	東北自動車道よりも東側の市町村	全域
	②	宇都宮市 栃木市 佐野市 足利市	
	③	那須町 那須塩原市 矢板市 塩谷町 日光市 鹿沼市	500m 以下の地域
準一般地域	④	③の地域	600m 以下の地域
施工不可地域	⑤	那須町 那須塩原市 日光市	600m を越える地域



一般地域	標準仕様にて施工可
準一般地域	屋根下葺き材強化仕様にて施工可
施工不可地域	積雪量の多い地域

アイジールーフ適用地域区分【群馬県】

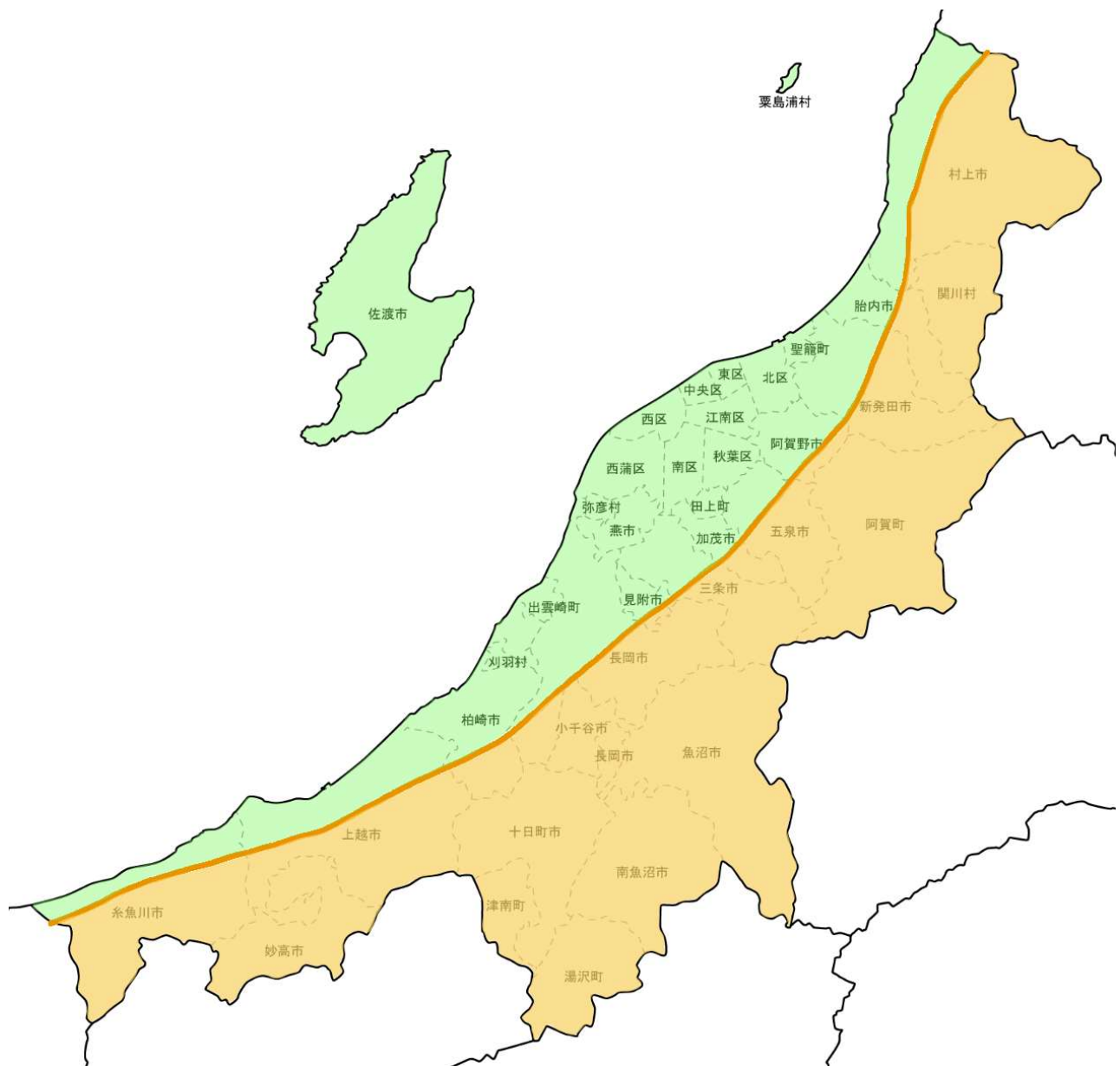
適用地域区分	詳細地域区分		適用海拔(標高)
一般地域	①	下記②・③・④・⑤の地域以外	全域
	②	東吾妻町 高崎市 安中市 下仁田町 南牧村 上野村	400m 以下の地域
準一般地域	③	沼田市 昭和村 川場村 片品村 みなかみ町 高山村 長野原町 東吾妻町 高崎市 安中市 下仁田町 中之条町 上野村 南牧村	600m 以下の地域
施工不可地域	④	草津町 嬬恋村	全域
	⑤	沼田市 片品村 川場村 みなかみ町 中之条町 長野原町 南牧村 下仁田町 上野村	600m を越える地域



一般地域	標準仕様にて施工可
準一般地域	屋根下葺き材強化仕様にて施工可
施工不可地域	積雪量の多い地域

アイジールーフ適用地域区分【新潟県】

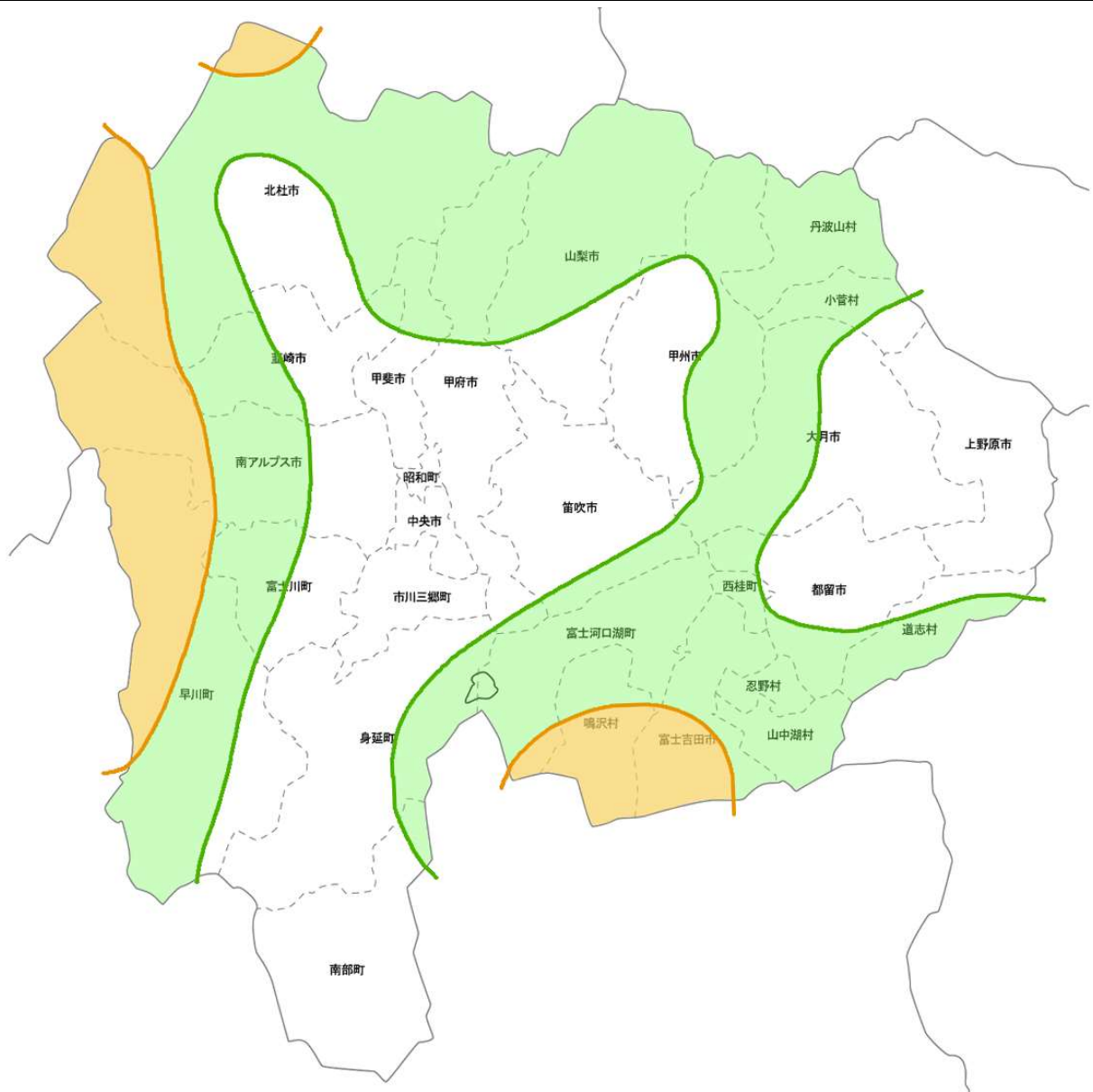
適用地域区分	詳細地域区分		適用海拔(標高)
一般地域	無し		
準一般地域	①	新潟市 燕市 聖籠町 田上町 弥彦村 出雲崎町 刈羽村 佐渡市 栗島浦村	全域
	②	長岡市 見附市 上越市 柏崎市 糸魚川市 新発田市 五泉市 村上市 胎内市 阿賀野市 三条市 加茂市	100m 以下の地域
施工不可地域	③	①・②以外の地域	全域
	④	②の地域	100m を越える地域



一般地域	標準仕様にて施工可
準一般地域	屋根下葺き材強化仕様にて施工可
施工不可地域	積雪量の多い地域

アイジールーフ適用地域区分【山梨県】

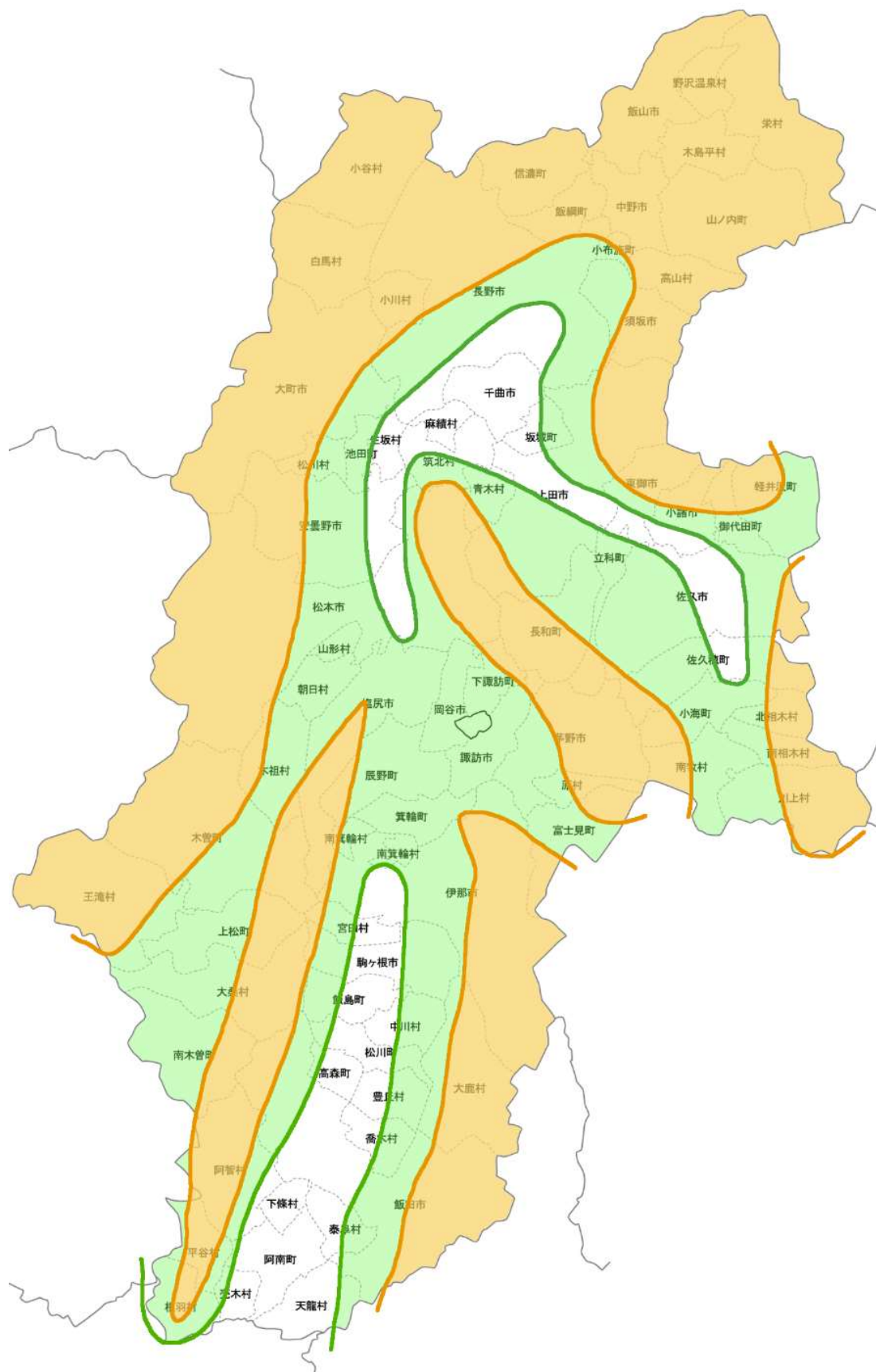
適用地域区分	詳細地域区分	適用海拔(標高)
一般地域	① 甲府市 身延町 昭和町 笛吹市 韮崎市 南部町 中央市 甲州市 山梨市 市川三郷町 早川町 大月市 甲斐市 上野原市 小菅村 都留市 南アルプス市 富士川町 北杜市	600m 以下の地域
準一般地域	② ①の地域	1000m 以下の地域
	③ 富士吉田市 富士河口湖町 忍野村 鳴沢村 道志村 山中湖村 丹波山村 西桂町	1000m 以下の地域
	④ 北杜市	1200m 以下の地域
施工不可地域	⑤ ①・②・③の地域	1000m を越える地域
	⑥ 北杜市	1200m を越える地域



一般地域	標準仕様にて施工可
準一般地域	屋根下葺き材強化仕様にて施工可
施工不可地域	積雪量の多い地域

アイジールーフ適用地域区分【長野県】

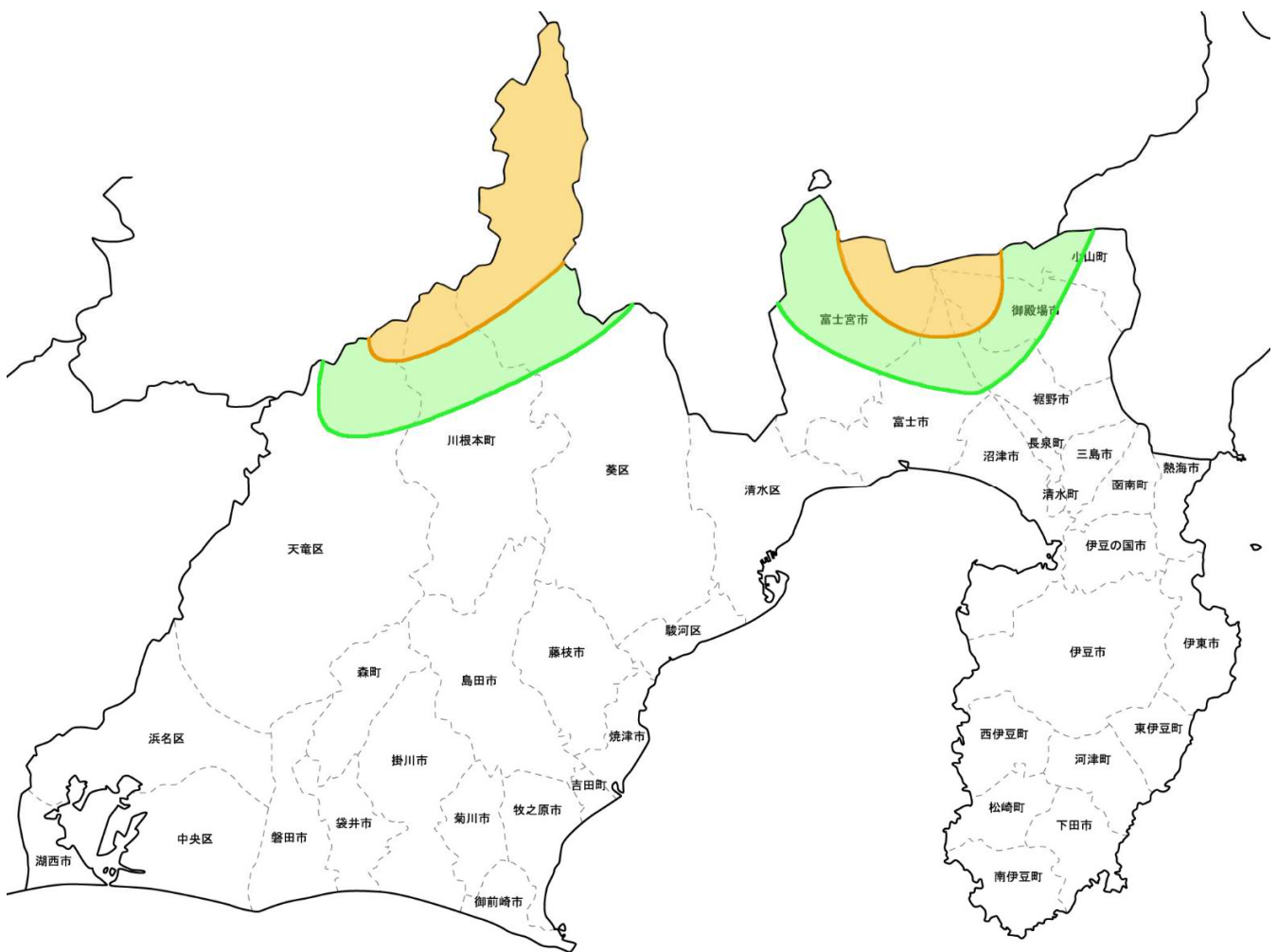
適用地域区分	詳細地域区分		適用海拔(標高)
一般地域	①	長野市犀川以南	500m 以下の地域
	②	松本市 上田市 東御市 小諸市 安曇野市 千曲市 上田市 坂城町 生坂村 筑北村 麻績村 売木村 根羽村 高森町 飯田市 駒ヶ根市 宮田村 飯島町 中川村 松川町 豊丘村 喬木村 伊那市 大鹿村 泰阜村 天龍村 阿南町 下条村 阿智村	600m 以下の地域
	③	伊那市 佐久市 佐久穂町	800m 以下の地域
準一般地域	④	長野市犀川以北	1000m 以下の地域
	⑤	②の地域	
	⑥	塩尻市 岡谷市 諏訪市 下諏訪町 茅野市 原村 富士見町 伊那市 箕輪町 辰野町 須坂市 飯綱町 長野市 大町市 小布施町 安曇野市 松本市 山形村 朝日村 木曽町 上松町 大桑村 南木曽町 長和町 上田市 青木村 筑北村 南箕輪村 佐久市 立科町 池田町 松川村 平谷村 王滝村	
	⑦	①の地域	1200m 以下の地域
	⑧	軽井沢町 御代田町 南牧村 川上村 南相木村 北相木村 小海町 佐久穂町	
施工不可 地域	⑨	飯山市 白馬村 小谷村 木島平村 野沢温泉村 中野市 信濃町 栄村 山之内町 小川村 飯綱町 高山村	全域
	⑩	①・④以外の地域	
	⑪	②・⑥の地域	1000m を越える地域
	⑫	⑧の地域	1200m を越える地域



一般地域	標準仕様にて施工可
準一般地域	屋根下葺き材強化仕様にて施工可
施工不可地域	積雪量の多い地域

アイジールーフ適用地域区分【静岡県】

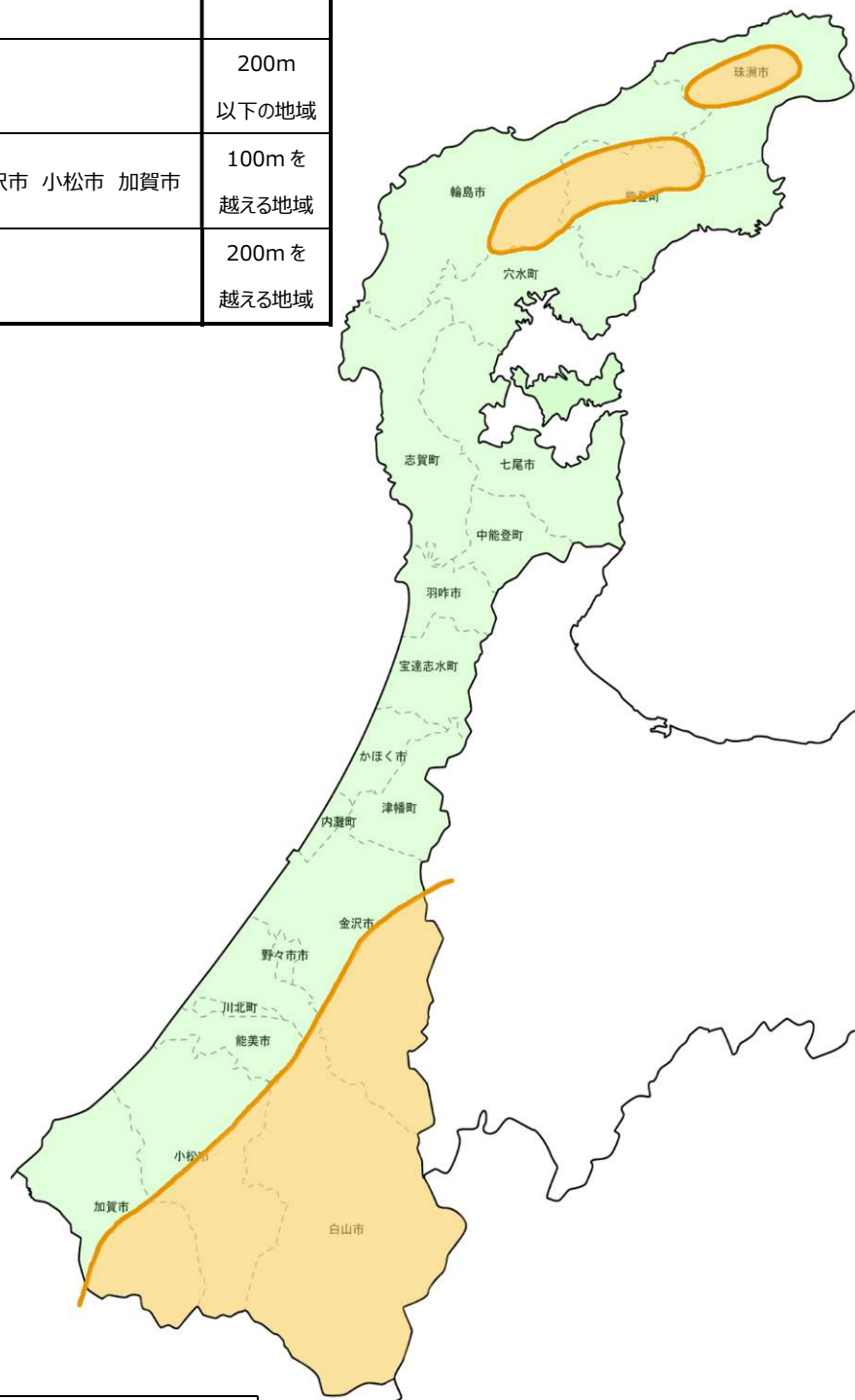
適用地域区分	詳細地域区分		適用海拔(標高)
一般地域	①	②以外の地域	全域
準一般地域	②	小山町 御殿場市 裾野市 富士市 富士宮市 天竜区葵区 川根本町	800m 以下の地域
施工不可地域	③	②の地域	800m を越える地域



一般地域	標準仕様にて施工可
準一般地域	屋根下葺き材強化仕様にて施工可
施工不可地域	積雪量の多い地域

アイジールーフ適用地域区分【石川県】

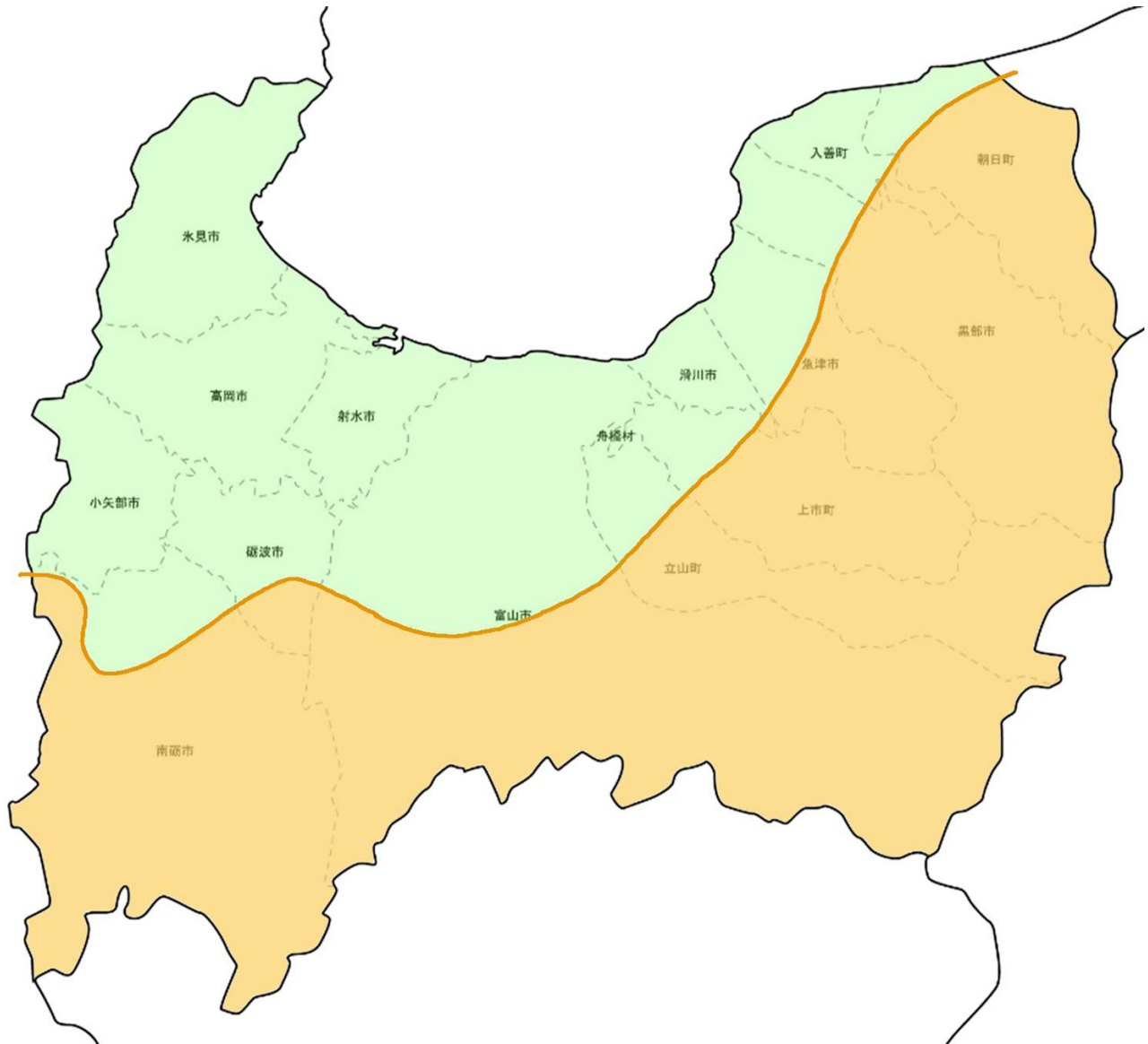
適用地域 区分	詳細地域区分		適用海拔 (標高)
一般地域	無し		
準一般 地域	①	金沢市 加賀市 小松市 川北町 羽咋市 能美市 野々市市 津幡町 内灘町 穴水町 かほく市 珠洲市 宝達志水町 中能登町 志賀町 七尾市 輪島市 能登町	100m 以下の地域
	②	白山市	200m 以下の地域
施工不可 地域	③	珠洲市 能登町 輪島市 金沢市 小松市 加賀市	100mを 越える地域
	④	白山市	200mを 越える地域



一般地域	標準仕様にて施工可
準一般地域	屋根下葺き材強化仕様にて施工可
施工不可地域	積雪量の多い地域

アイジールーフ適用地域区分【富山県】

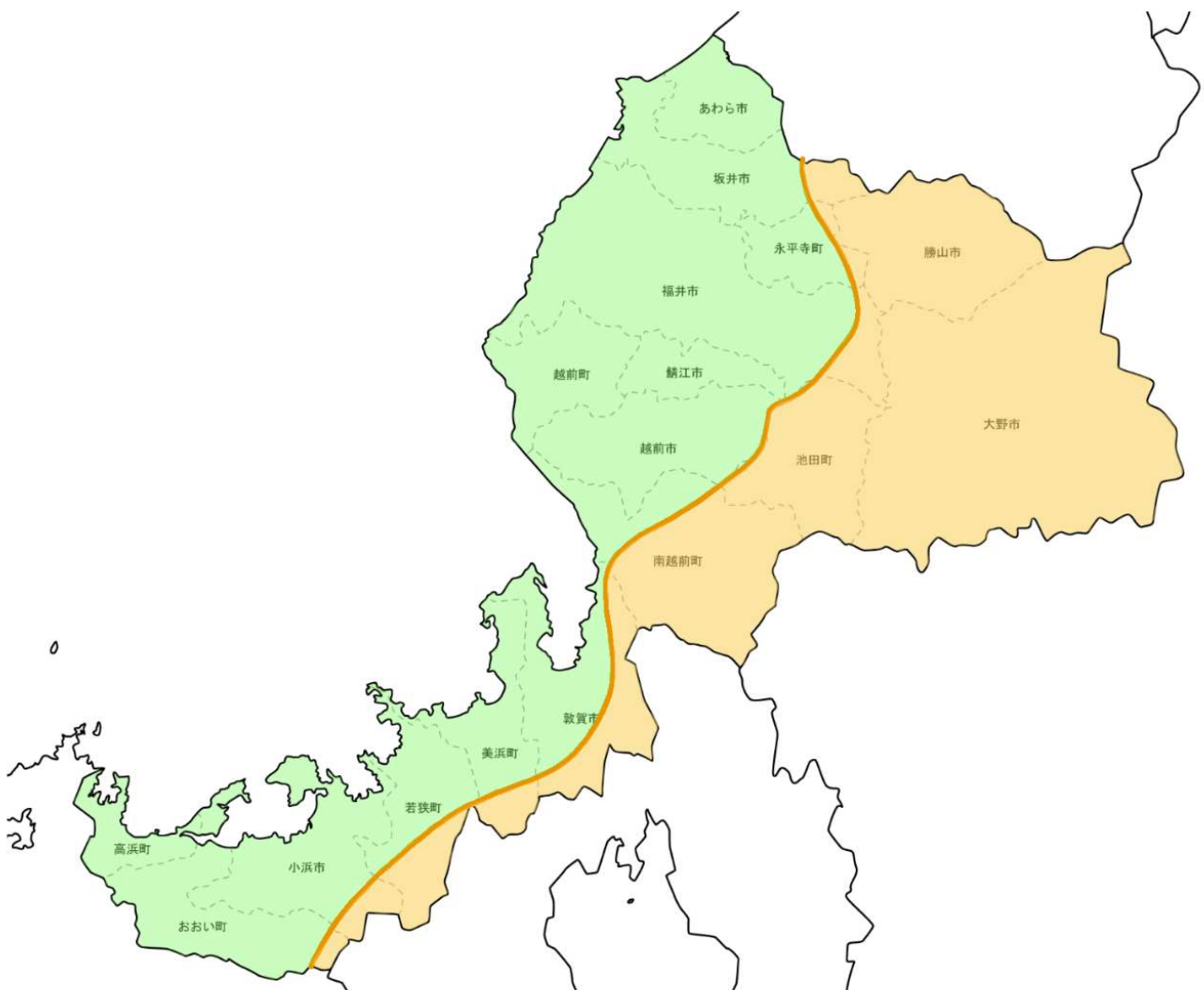
適用地域区分	詳細地域区分		適用海拔(標高)
一般地域	無し		
準一般地域	①	氷見市 高岡市 射水市 小矢部市 舟橋村 滑川市	全域
	②	砺波市 南砺市 富山市 立山町 上市町 魚津市 黒部市 入善町 朝日町	200m 以下の地域
施工不可地域	③	②の地域	200m を越える地域



一般地域	標準仕様にて施工可
準一般地域	屋根下葺き材強化仕様にて施工可
施工不可地域	積雪量の多い地域

アイジールーフ適用地域区分【福井県】

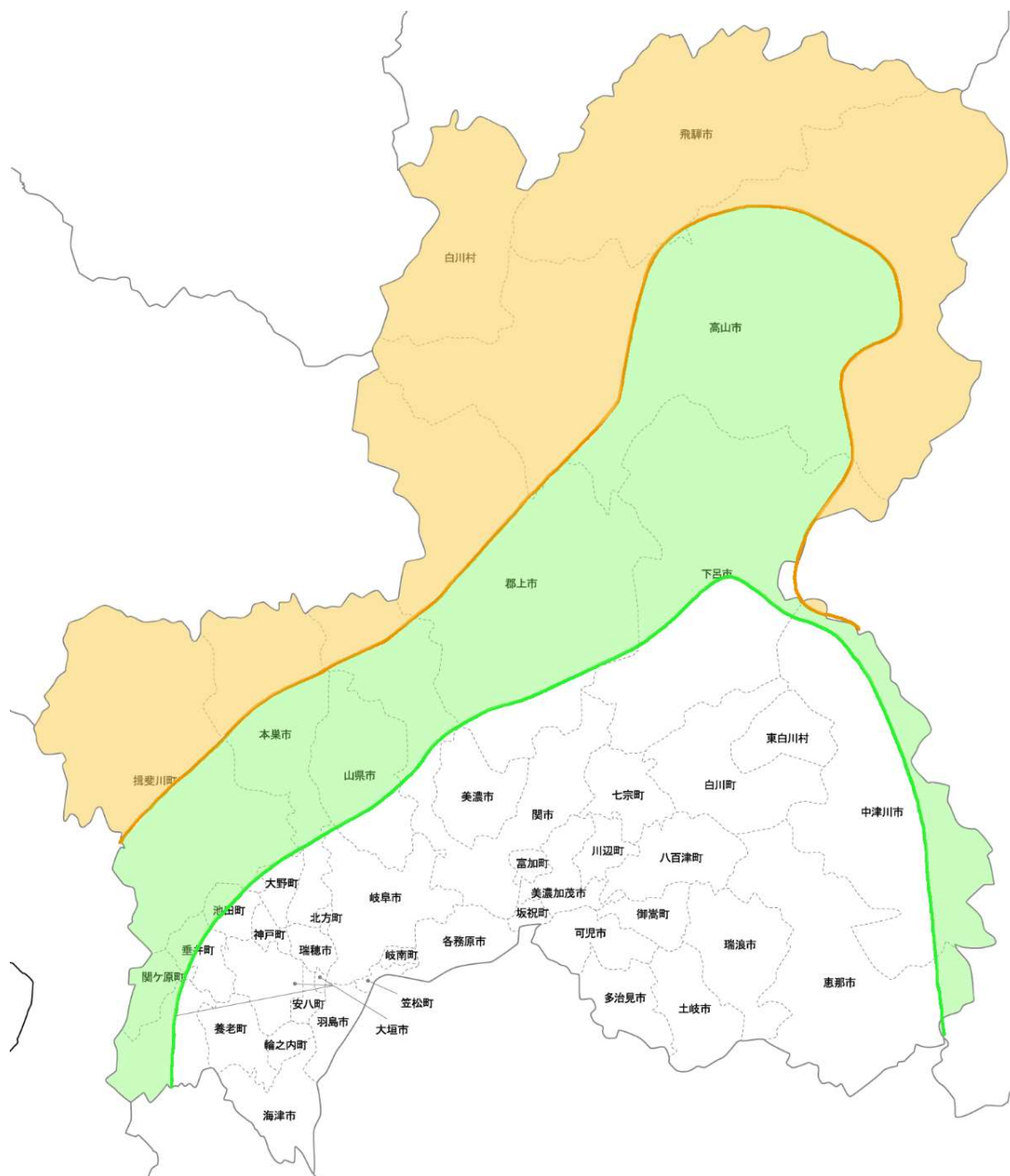
適用地域区分	詳細地域区分	適用海拔(標高)
一般地域	無し	
準一般地域	① あわら市 鯖江市 高浜町 越前市 越前町 おおい町	全域
	② 坂井市 永平寺町 福井市 南越前町 敦賀市 美浜町 若狭町 小浜市	200m 以下の地域
施工不可地域	③ 池田町 大野市 勝山市	全域
	④ ②の地域	200m を越える地域



一般地域	標準仕様にて施工可
準一般地域	屋根下葺き材強化仕様にて施工可
施工不可地域	積雪量の多い地域

アイジールーフ適用地域区分【岐阜県】

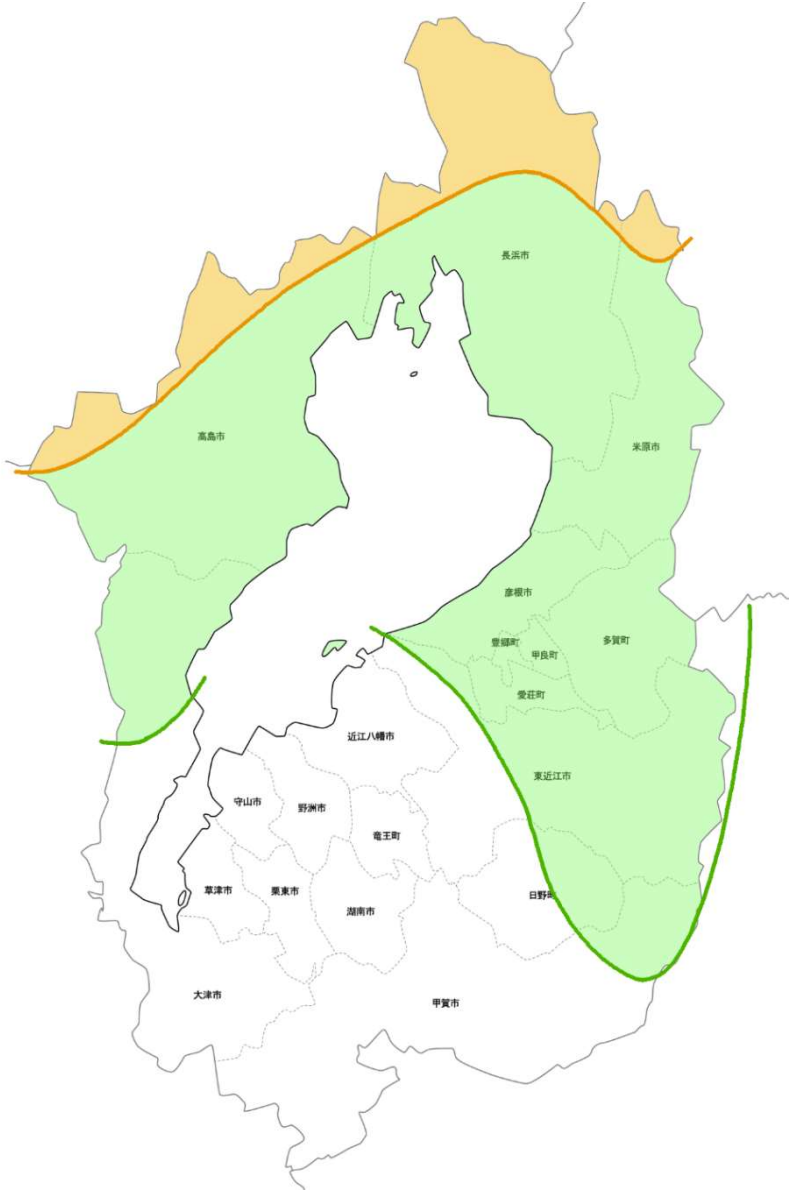
適用地域区分	詳細地域区分		適用海拔(標高)
一般地域	①	下記②・③・④・⑤・⑥以外の地域	全域
	②	中津川市 池田町 恵那市 下呂市 郡上市 関市 山県市 本巣市 垂井町	500m 以下の地域
準一般地域	③	揖斐川町 関ヶ原町 高山市	800m 以下の地域
	④	②の地域	
施工不可地域	⑤	飛騨市 白川村	全域
	⑥	②・③・④の地域	800m を越える地域



一般地域	標準仕様にて施工可
準一般地域	屋根下葺き材強化仕様にて施工可
施工不可地域	積雪量の多い地域

アイジールーフ適用地域区分【滋賀県】

適用地域区分	詳細地域区分		適用海拔(標高)
一般地域	①	草津市 守山市 栗東市 野洲市 竜王町 湖南市 近江八幡市	全域
	②	大津市 東近江市 日野町 甲賀市	200m 以下の地域
準一般地域	③	甲賀市 愛荘町 多賀町 甲良町 豊郷町 彦根市 米原市 長浜市 高島市	200m 以下の地域
	④	大津市 東近江市 日野町	300m 以下の地域
施工不可地域	⑤	高島市 長浜市 米原市	200 m を越える地域



一般地域	標準仕様にて施工可
準一般地域	屋根下葺き材強化仕様にて施工可
施工不可地域	積雪量の多い地域

アイジールーフ適用地域区分【京都府】

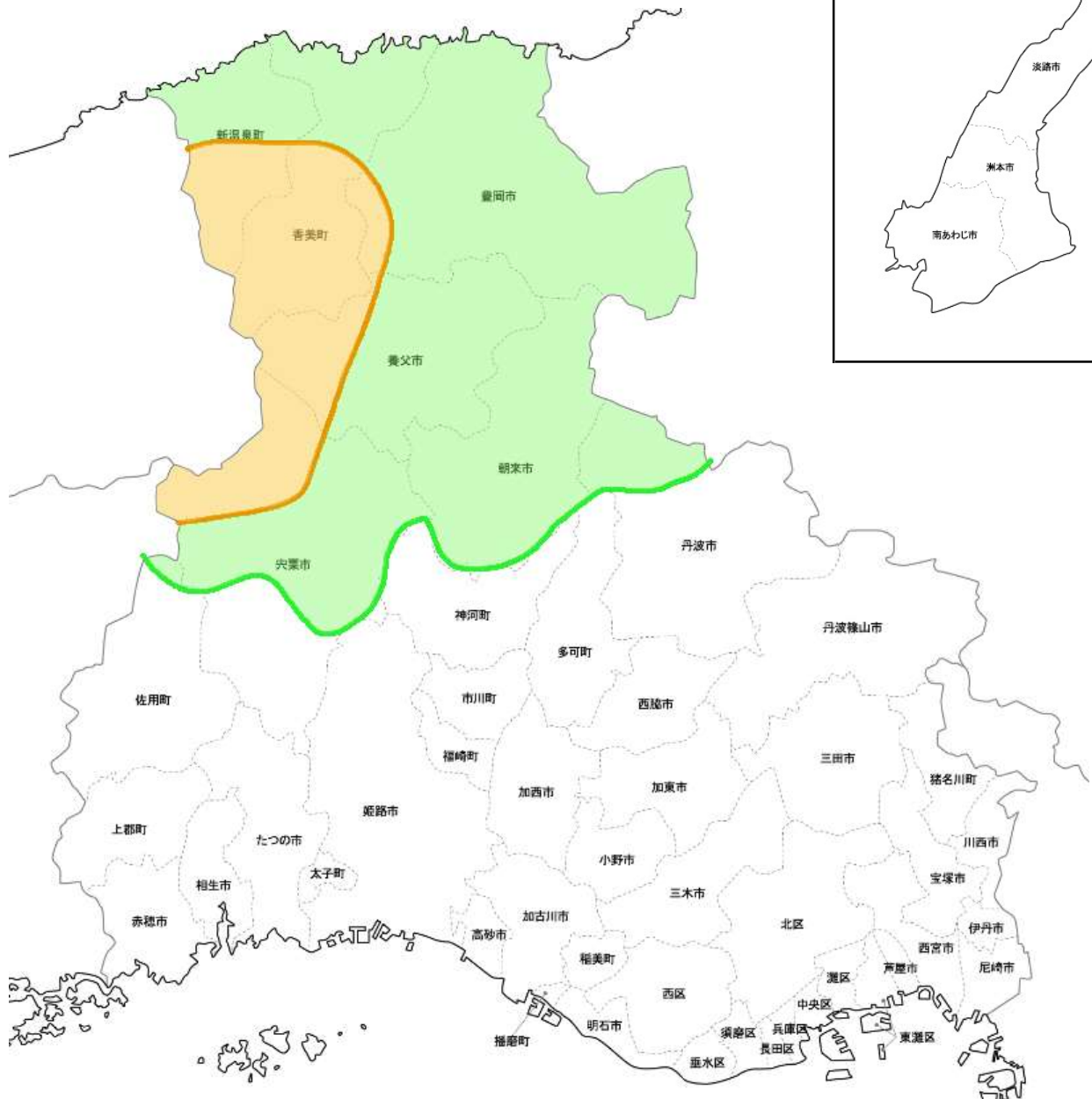
適用地域区分	詳細地域区分		適用海拔(標高)
一般地域	①	③の地域を除く京都市	全域
	②	京都市よりも南側の市町村 亀岡市	
	③	右京区 左京区 北区 南丹市 京丹波町 福知山市	200m 以下の地域
準一般地域	④	③の地域	200m を越える地域
	⑤	綾部市 舞鶴市 宮津市 与謝野町 伊根町 京丹後市	全域
施工不可地域	無し		



一般地域	標準仕様にて施工可
準一般地域	屋根下葺き材強化仕様にて施工可
施工不可地域	積雪量の多い地域

アイジールーフ適用地域区分【兵庫県】

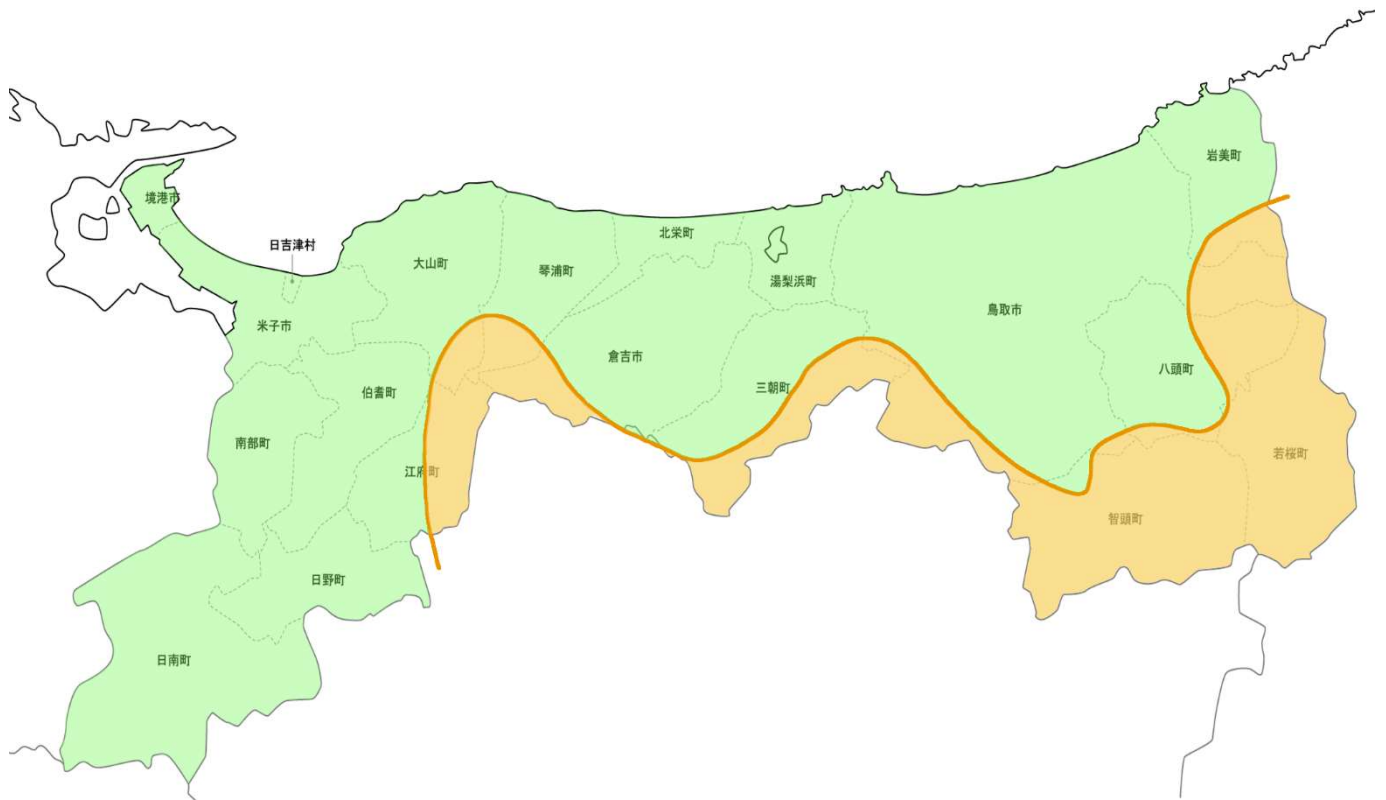
適用地域区分	詳細地域区分		適用海拔(標高)
一般地域	①	②・③の地域以南の市町村	全域
	②	丹波市 宍粟市	200m 以下の地域
準一般地域	③	朝来市	全域
	④	豊岡市 新温泉町 養父市 宍粟市 丹波市 香美町	200m 以下の地域
施工不可地域	⑤	④の地域	200m を越える地域



一般地域	標準仕様にて施工可
準一般地域	屋根下葺き材強化仕様にて施工可
施工不可地域	積雪量の多い地域

アイジールーフ適用地域区分【鳥取県】

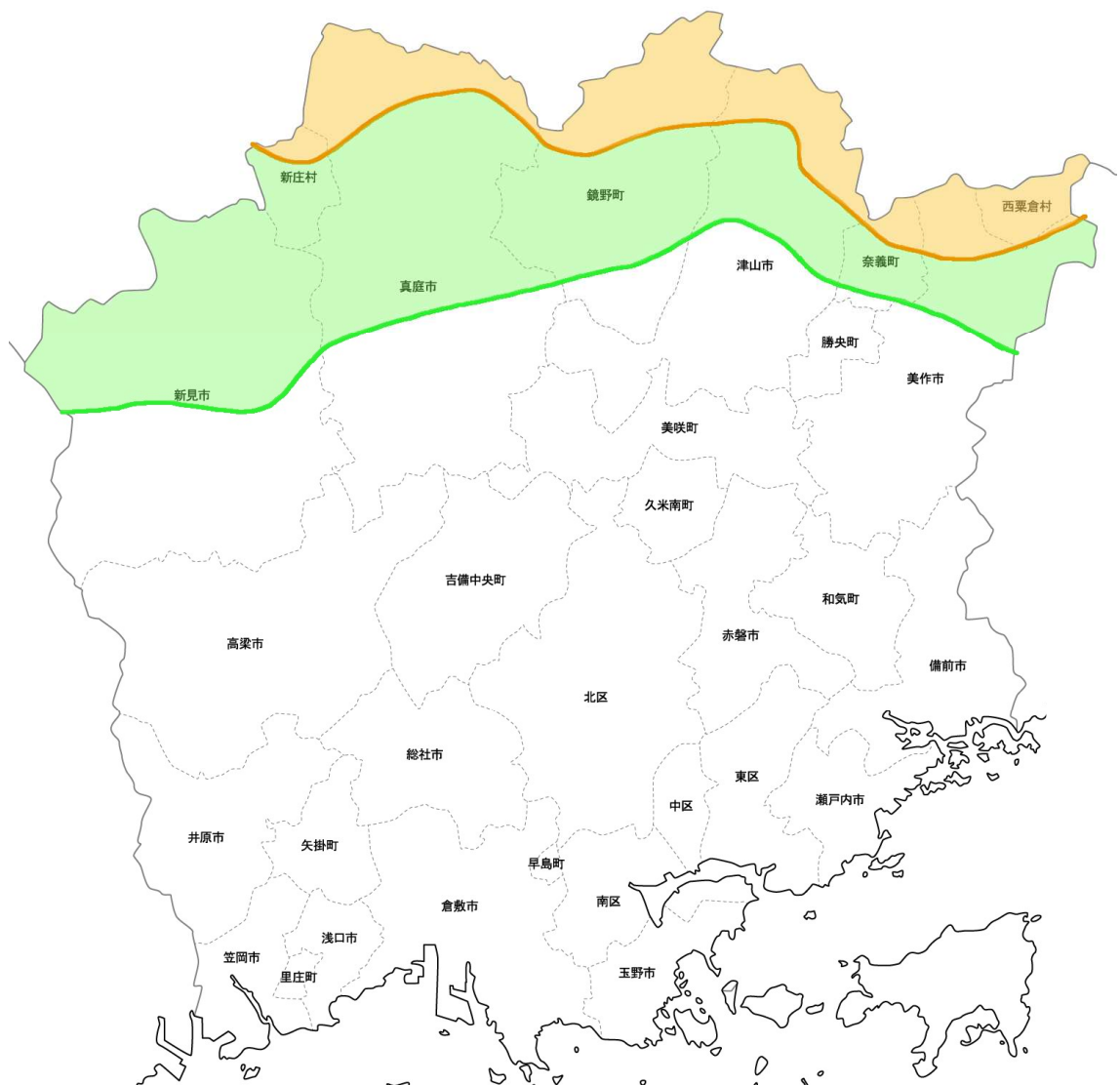
適用地域区分	詳細地域区分		適用海拔(標高)
一般地域	無し		
準一般地域	①	②・③・④以外の地域	全域
	②	岩美町 鳥取市 八頭町 三朝町 倉吉市 琴浦町 大山町 江府町	200m 以下の地域
施工不可地域	③	②の地域	200m を越える地域
	④	智頭町 若桜町	全域



一般地域	標準仕様にて施工可
準一般地域	屋根下葺き材強化仕様にて施工可
施工不可地域	積雪量の多い地域

アイジールーフ適用地域区分【岡山県】

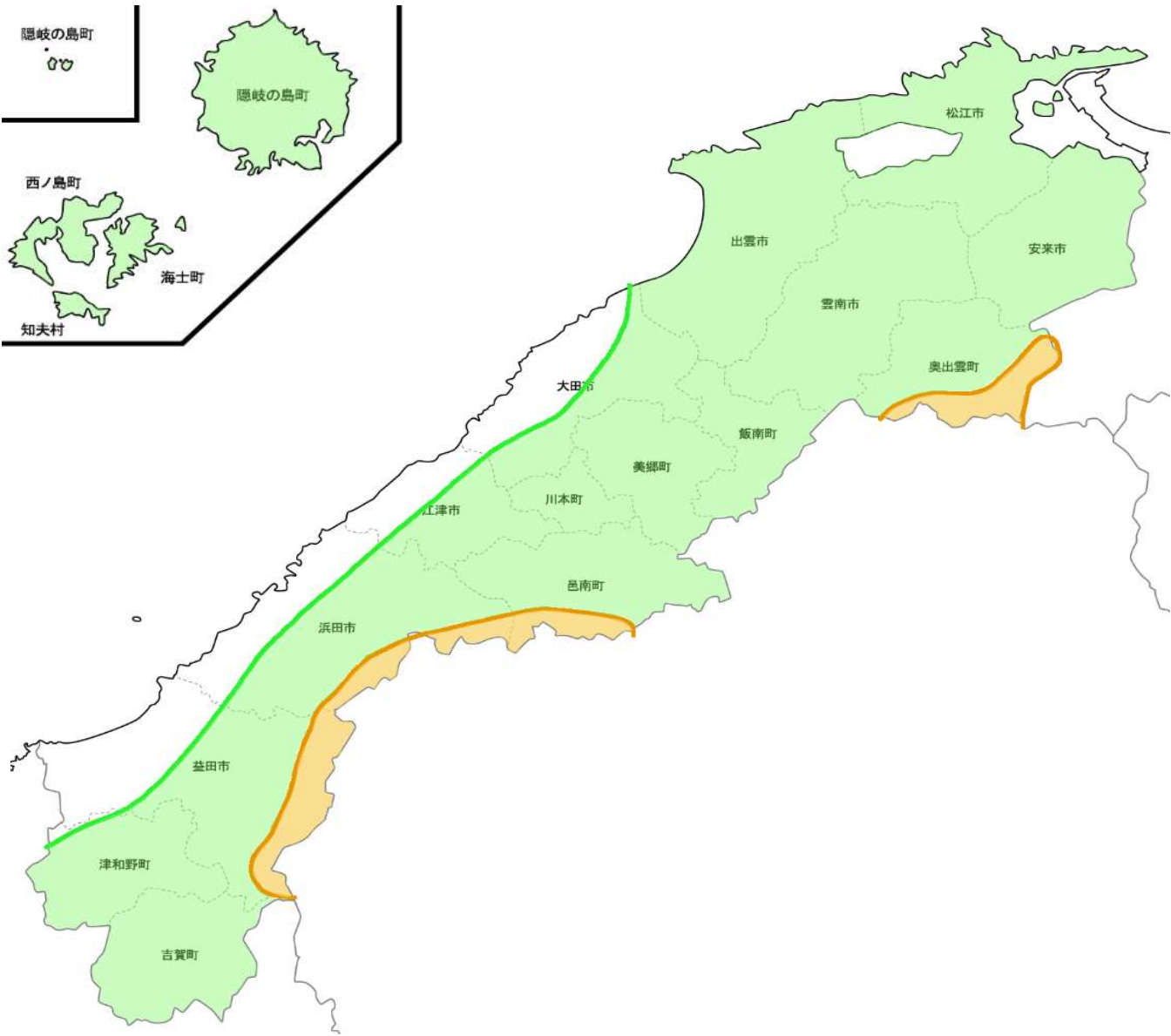
適用地域区分	詳細地域区分		適用海拔(標高)
一般地域	①	②・③・④・⑤以外の地域	全域
	②	新見市 真庭市 鏡野町 津山市 奈義町 美作市	200m 以下の地域
準一般地域	③	新見市 真庭市 鏡野町 奈義町 津山市 美作市 新庄村	400m 以下の地域
施工不可地域	④	真庭市 鏡野町 奈義町 津山市 美作市 新庄村	400m を越える地域
	⑤	西栗倉村	全域



一般地域	標準仕様にて施工可
準一般地域	屋根下葺き材強化仕様にて施工可
施工不可地域	積雪量の多い地域

アイジールーフ適用地域区分【島根県】

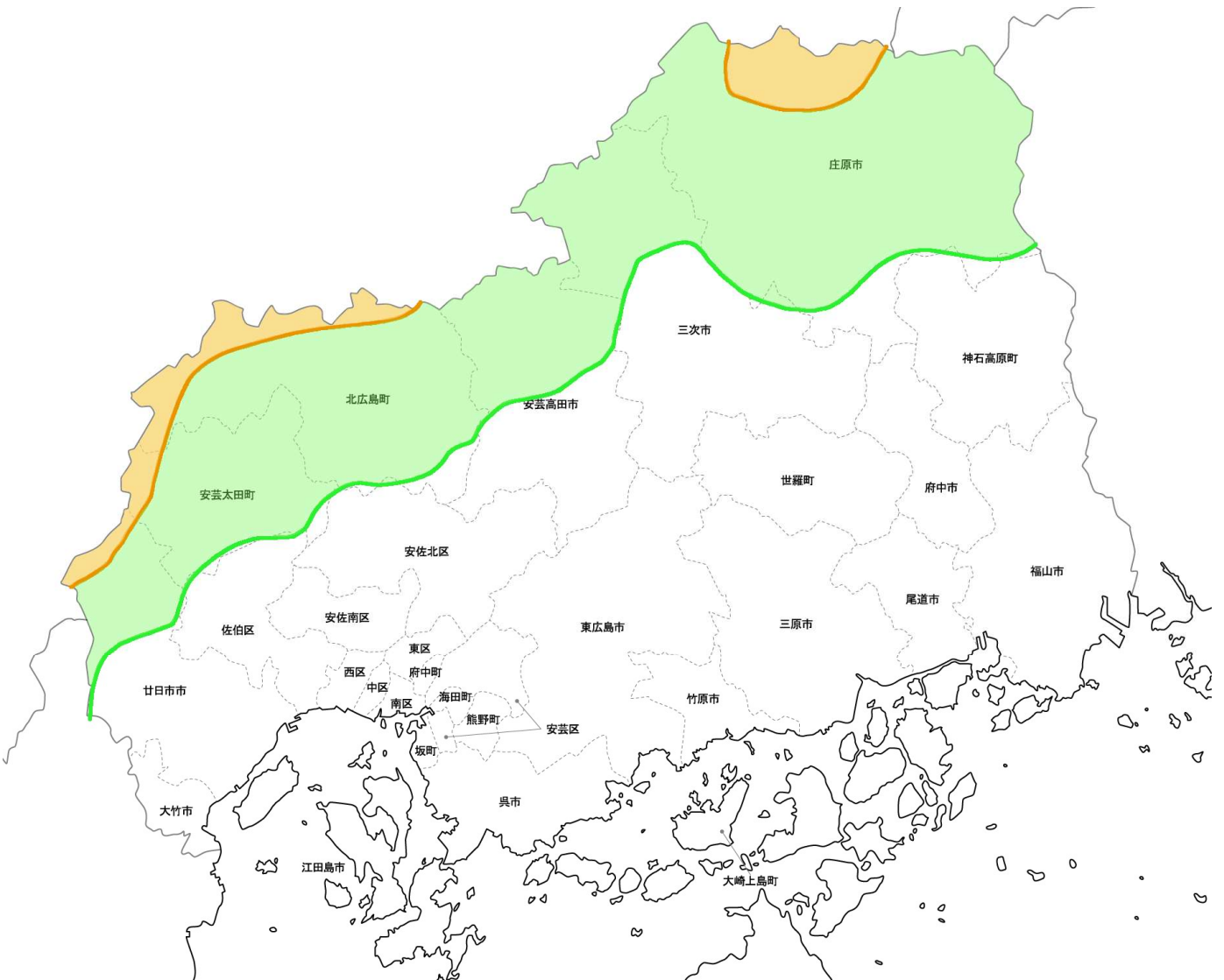
適用地域区分	詳細地域区分		適用海拔(標高)
一般地域	①	益田市 浜田市 江津市 大田市	100m 以下の地域
準一般地域	②	①・③・④以外の地域	全域
	③	①・④の地域	400m 以下の地域
施工不可地域	④	奥出雲町 邑南町 浜田市 益田市	400m を越える地域



一般地域	標準仕様にて施工可
準一般地域	屋根下葺き材強化仕様にて施工可
施工不可地域	積雪量の多い地域

アイジールーフ適用地域区分【広島県】

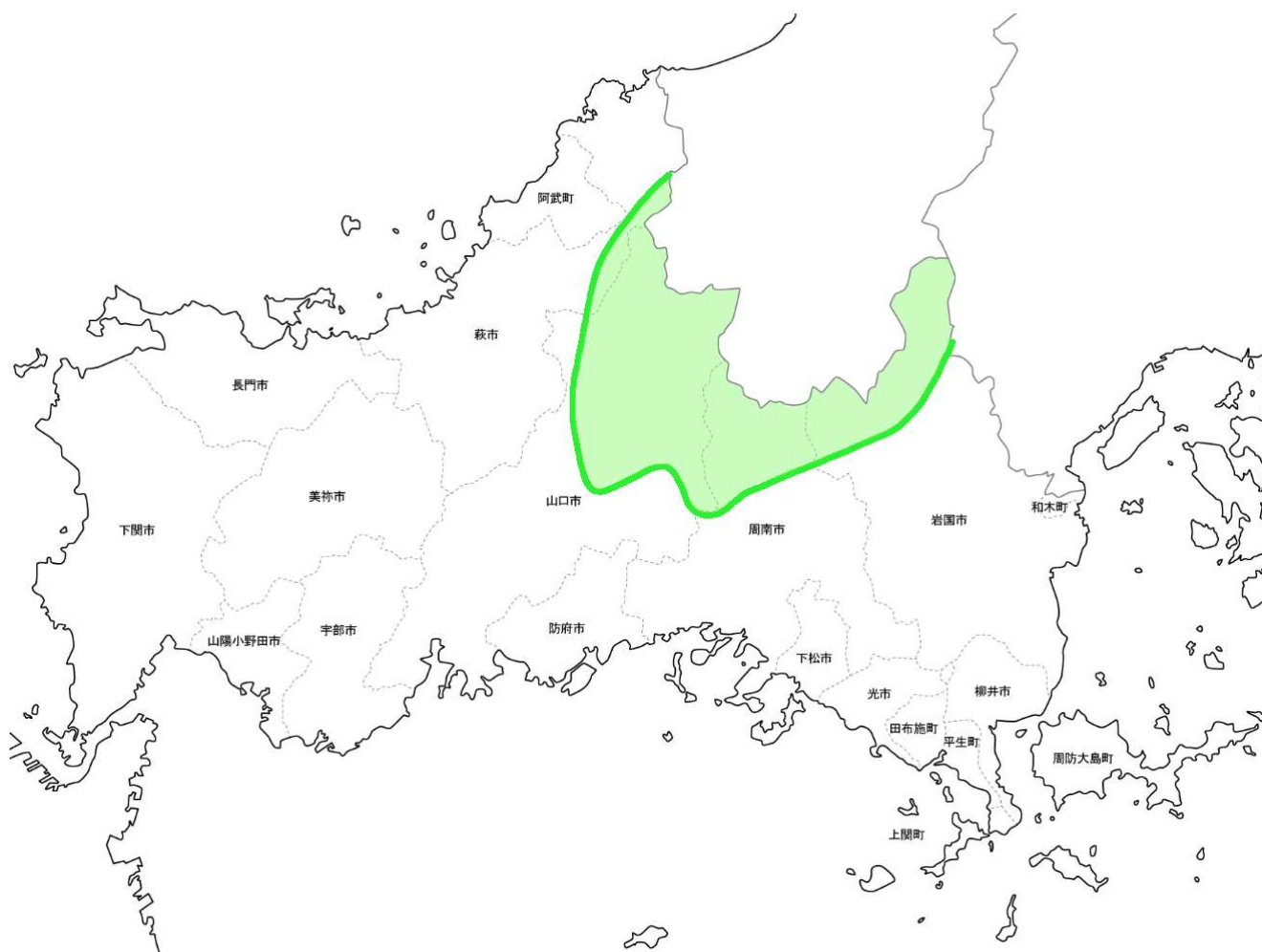
適用地域区分	詳細地域区分		適用海拔(標高)
一般地域	①	②・③よりも南側の市町村	全域
	②	庄原市 三次市 安芸高田市 廿日市市	300m以下の地域
準一般地域	③	庄原市 三次市 安芸高田市 北広島町 安芸太田町 廿日市市	600m 以下の地域
施工不可地域	④	庄原市 北広島町 安芸太田町 廿日市市	600m を越える地域



一般地域	標準仕様にて施工可
準一般地域	屋根下葺き材強化仕様にて施工可
施工不可地域	積雪量の多い地域

アイジールーフ適用地域区分【山口県】

適用地域区分	詳細地域区分		適用海拔(標高)
一般地域	①	②以外の地域	全域
準一般地域	②	岩国市 周南市 山口市 萩市	400m を越える地域
施工不可地域	無し		



一般地域	標準仕様にて施工可
準一般地域	屋根下葺き材強化仕様にて施工可
施工不可地域	積雪量の多い地域